

无锡市人才公共服务一体化平台

无锡市高技能人才重点建设评审项目申报 ——无锡市技术能手

线上申报操作手册

版本	更新日期	备注
V1.0	2020-8-7	正式发布

一、线上申报地址

线上申报地址为：

<https://61.160.99.102:8061/WXJNRC/wxjnrc/login.html>

推荐使用 360 浏览器极速模式或谷歌浏览器申报。

二、用户登陆

用户登陆线上申报地址，根据页面提示，输入身份证件号、手机号，点击获取验证码，均输入正确后进入系统。



进入系统后可点击右上角“修改密码”，输入原始密码：051012333，修改新密码后确认，密码修改成功后下次登陆即可使用密码登陆。



修改密码

* 原始密码:

请输入原始密码

* 新密码:

请输入新密码

* 确认新密码:

请输入确认新密码

确定

取消

修改密码

* 原始密码:

* 新密码:

密码修改成功!

* 确认新密码:

确定

取消

如下图，点击登录页最下方密码登陆，切换到密码登陆模式。输入证件号、密码、验证码即可登陆。

无锡市人才公共服务一体化平台

用户登录

机构登录

身份证

请输入证件号

请输入手机号

获取验证码

请输入验证码

登录

其他登录方式

密码登录

无锡市人才公共服务一体化平台

用户登录

机构登录

请输入证件号

请输入用户密码

请输入验证码

NKTR 看不清换一张

登录

其他登录方式

手机验证码登录

三、个人信息维护

登陆申报系统后，按照页面提示填报个人基本信息，如下字段皆为必填，请如实填报。

用户必须正在无锡本地缴纳社保，登陆后可自动获取姓名、照片，用户可重新上传图片。

基本信息

 重新上传	*姓名:	<input type="text"/>	*证件号码:	<input type="text"/>	点击上传证件
	*性别:	<input type="text"/>	是否为乡土人才:	<input type="checkbox"/> 是否为乡土人才	
	*民族:	<input type="text"/>	*政治面貌:	<input type="text"/>	
	*手机号:	<input type="text"/>	单位所属区(县):	<input type="text"/>	
	*参加工作时间:	<input type="text"/>	*通讯地址:	<input type="text"/>	
	微信号:	<input type="text"/>	QQ:	<input type="text"/>	
	邮箱:	<input type="text"/>	*工作职务:	<input type="text"/>	
	*个人银行卡开卡银行:	<input type="text"/>	*银行卡号:	<input type="text"/>	
*工作单位:			申请添加		

如用户未在无锡本地缴纳过社保，系统将获取不到姓名，需要自行输入姓名并确认。

注意：原则上未在无锡本地缴纳满一年社保的人员不能进行无锡市高技能人才重点建设评审项目申报。

基本信息

 重新上传	*姓名:	<input type="text"/>	确认姓名	*证件号码:	<input type="text"/>
	*性别:	<input type="text"/>		*出生年月:	<input type="text"/>
	*手机号:	<input type="text"/>		*单位所在地:	省 <input type="text"/> 市 <input type="text"/> 区 <input type="text"/>
	微信号:	<input type="text"/>		QQ:	<input type="text"/>
	邮箱:	<input type="text"/>		*工作职务:	<input type="text"/>
	*开户银行:	<input type="text"/>		*银行账号:	<input type="text"/>

** 标注的为必填项，点击最下方保存完成修改

*姓名:	<input type="text"/>
*性别:	女 <input type="text"/>

来自网页的消息

?

请确认所填姓名是否正确，确认后将无法修改！！

确定

取消

姓名确认无误后，如实填写页面上所有基本信息。

基本信息

 重新上传	*姓名:	<input type="text"/>	*证件号码:	<input type="text"/>	点击上传证件
	*性别:	<input type="text"/>	是否为乡土人才:	<input type="checkbox"/> 是否为乡土人才	
	*民族:	<input type="text"/>	*政治面貌:	<input type="text"/>	
	*手机号:	<input type="text"/>	单位所属区(县):	<input type="text"/>	
	*参加工作时间:	<input type="text"/>	*通讯地址:	<input type="text"/>	
	微信号:	<input type="text"/>	QQ:	<input type="text"/>	
	邮箱:	<input type="text"/>	*工作职务:	<input type="text"/>	
	*个人银行卡开卡银行:	<input type="text"/>	*银行卡号:	<input type="text"/>	
*工作单位:			申请添加		

其中，请如实勾选是否为乡土人才，如是，下方“现有职业资格或技能等级或专项能力”新增页面，职业工种可支持手动输入。

“个人银行卡开卡银行”和“银行卡号”将默认获取已开卡的社保卡信息，如未开卡，则为空，由用户自行输入。请确保信息真实有效。

A screenshot of a web form. The form has several rows with labels and input fields. The labels are: 邮箱 (Email), *个人银行卡开卡银行 (Personal Bank Card Opening Bank), *工作单位 (Work Unit), 获得何荣誉称号 (Obtain What Honorary Title), 社会兼职情况 (Social Part-time Situation), and *绝技绝活 (Special Skills). The input fields contain placeholder text or are empty. There are buttons for 申请添加 (Apply Add) and 修改 (Modify).

“工作单位”一栏，请先输入单位关键词查询搜索是否有本单位，如匹配不到本单位，点击申请添加，填写企业信息并点击申请添加按钮确认。

A screenshot of a modal form titled “我要申报” (I want to report). The form has fields for: *单位全称 (Unit Full Name), *单位社保代码 (Unit Social Security Code), *单位统一社会信用代码 (Unit Unified Social Credit Code), *组织机构代码 (Organizational Code), and *填报人手机号 (Reporter Mobile Number). There is a button for 申请添加 (Apply Add) at the bottom. A red arrow points from the 申请添加 button in the background form to this modal.

“获得何荣誉称号”一栏，点击最右侧修改，打开详情页面选择以下荣誉，可多选，但不能超过 6 个，如无，点击“无”即可。同时可以手动填写相关荣誉称号并新增。

A screenshot of a modal form titled “选择荣誉称号” (Select Honorary Title). The form has a section for 请选择荣誉称号 (Please select honorary title) with a grid of options: 院士 (Academician), 享受国务院政府特殊津贴 (Enjoy special government subsidies from the State Council), 国家有突出贡献的中青年专家 (Young and middle-aged experts with outstanding contributions to the country), 江苏省有突出贡献的中青年专家 (Young and middle-aged experts with outstanding contributions in Jiangsu Province), 无锡市有突出贡献的中青年专家 (Young and middle-aged experts with outstanding contributions in Wuxi City), 国家百千万人才工程人选 (Candidate for the National Hundred Thousand Talents Project), 江苏省333工程培养对象 (Candidate for the Jiangsu Province 333 Project Cultivation), 无 (None), and 可手动填写相关荣誉称号 (Can manually fill in relevant honorary titles). There is a button for 新增 (Add New) next to the last option. Below this is a section for 已选择的荣誉称号 (Already selected honorary titles). At the bottom are buttons for 取消 (Cancel) and 保存 (Save). A red arrow points from the 修改 (Modify) button in the background form to this modal.

“现有职业资格或技能等级或专项能力”一栏，如在个人信息页面上勾选了“乡土人才”，则本栏职业工种在没有匹配到系统提供的职业工种库信息后可支持手动输入，请输入后选择“职业工种等级”。

添加职业工种

* 职业工种:

请输入职业工种

* 职业工种等级:

☐一级 高级技师

☐二级 技师

☐三级 高级工

☐四级 中级工

☐五级 初级工

确定

取消

如不属于乡土人才一类，请点击新增按钮，选择类别，选择具体的职业工种，并选择职业工种等级，保存后在页面点击。

添加职业工种

* 职业工种大类:

请选择职业工种大类...

* 职业工种:

请选择职业工种...

* 职业工种等级:

☐一级 高级技师

☐二级 技师

☐三级 高级工

☐四级 中级工

☐五级 初级工

确定

取消

新增职业工种及等级完成后，点击上传按钮，上传证书影印件。

现有职业资格或技能等级或专项能力					新增
序号	类别	职业工种	职业工种等级	证书影印件	操作
1	国家职业资格	统计调查员	一级 高级技师	<div><div></div></div>	<div><div></div></div>

添加附件

* 附件类别:

职业工种证书复印件

* 上传附件:

上传

确定

取消

序号	附件名称	附件类别	操作
----	------	------	----

注意：无锡市高技能人才重点建设评审项目申报对职业工种等级均有要求，且每个添加的职业工种必须上传证书影印件，如不符合要求，申报表将无法提交，请及时补充完善。

职业工种

新增

序号	职业工种大类	职业工种	职业工种等级	操作
----	--------	------	--------	----

添加 (办学类型) 本机构可培训工种

* 职业工种大类:

国家职业资格

* 职业工种:

请选择职业工种...

* 职业工种等级:

请选择职业工种...

安全评价师

行政办事员

政务服务综合窗口办事员

社区事务员

统计调查员

社团会员管理员

劝募员

机要员

机要通信业务员

确定

取消

“学历”一栏将从学信网获取学历，学信网上传的学历不能修改、删除。如展示为空，可能是学信网未收录，可点击新增，新增学历。

学历

新增

序号	学历	学位	毕业院校	毕业时间	毕业专业	毕业证书	操作
1	本科	学士学位	武汉测绘科技大学	2020-06-29	测绘	<div>↑</div>	<div>✎</div> <div>🗑</div>

新增的学历需要上传学历证书影印件佐证，原则上所有新增的学历都需要学历证书影印件。

添加学历信息

* 学历:

请选择学历...

* 学位:

请先选择学历

* 毕业院校:

请输入并选择已有学院

* 毕业时间:

请填写

📅

* 毕业专业:

请填写

确定

取消

“现有专业技术资格”一栏将从无锡市职称系统自动获取，获取的无法修改、删除。如无锡市职称系统未收录，可自行新增。

现有专业技术资格					新增
序号	现有专业技术资格	级别	资格取得时间	资格证明	操作
1	高级	助理级	2020-07-01		 

新增的专业技术资格需要上传资格证明影印件佐证，原则上所有新增的专业技术资格都需要资格证明影印件。

添加现有专业技术资格

* 技术资格:

高级

* 获取时间:

2020-07-01

* 级别:

助理级

确定

取消

四、无锡市高技能人才重点建设评审项目申报

用户基本信息维护完成后，可进入首页进行无锡市高技能人才重点建设评审项目申报。



无锡人才人事公共服务一体化平台

无锡市高技能人才重点建设评审项目申报

我要申报

序号	申报单位	工作室名称	工作室工作领域	填报时间	状态	操作
1					草稿	 

1 Go 共 1 条

现有职业资格或技能等级或专项能力				新增
序号	类别	职业工种	职业工种等级	操作
1	国家职业资格	行政办事员	一级 高级技师	
2	国家职业资格	行政办事员	二级 技师	

本操作手册将详细描述“无锡市技术能手”申报流程。

4.1 无锡市技术能手申报

点击左侧“无锡市技术能手申报”申报按钮，进入“无锡市技术能手”申报列表页，点击“我要申报”按钮，打开申报表单。

技能大师工作室申报

首席技师申报

技术能手申报

我要申报

序号	姓名	职业工种	职业工种等级	填报时间	状态	操作
----	----	------	--------	------	----	----

《无锡市技术能手申报表》详情页如下，部分字段将自动从个人基本信息同步获取，如：姓名、性别、照片等。请根据页面字段完善申报表。

我要申报


1 申报表单

2 上传附件

3 完成

基本信息

如需修改信息，请到首页上方个人申请信息页面进行修改

*姓名:		*性别:		
*出生日期:		*身份证号码:		
*单位所属区(县):		*民族:		
*政治面貌:		*文化程度:		
*职业工种:		*国家职业资格等级:		
*工作岗位:		*从事本职业工种年限:		
*联系电话:		*通讯地址:		
*QQ号:		*工作单位:		
*个人银行卡开户卡号				

保存

下一步

“职业工种”一栏点击选择工种，在弹出页选择一条记录作为本次申报的职业资格或技能等级或专业技术资格。

*职业工种:

选择工种

*国家职业资格等级:

请注意无锡市技术能手的申报标准为职业工种等级达到三级及以上或专业技术资格中级及以上，且已在个人信息页上传证书影印件，否则弹出列表不展示。如属于乡土技艺技能且不在职业工种目录内的，则应由申报人自主填写所从事技艺工种及同等水平等级证书、证明。

选择现有职业资格或技能等级或专项能力或专业技术资格

必选一条，此处仅展示符合申报标准的记录，新增或完善请至个人信息页操作

现有职业资格或技能等级或专项能力

选择	序号	类别	职业工种	职业工种等级	证书影印件
<input type="radio"/>	1	国家职业资格	统计调查员	二级 技师	
<input type="radio"/>	2	技能等级	机要员	二级 技师	

现有专业技术资格

选择	序号	现有专业技术资格	级别	资格取得时间	资格证明
<input type="radio"/>	1	测试专业技术资格高级	高级	2020-07-01	

确定

取消

从事本职业年限、文化程度、技能水平等字段需在申报表补充完善。

*工作岗位:		*从事本职业工种年限:	
*联系电话:		*通讯地址:	
*QQ号:		*工作单位:	
*个人银行卡开卡银行:		*银行卡号:	
*候选人事迹材料: (不超过1500字)	(1) 候选人的主要事迹、为本企业、本行业和市做出的突出贡献; (2) 候选人取得的业绩在国内同行业领域中(区县、市、省或全国四个层次)的重要影响和作用; (3) 字数在1500字以内		

主要业绩一栏，点击右边“新增”，添加主要业绩内容（单条记录 20 字以内）

查看

添加主要业绩

* 内容: 测试主要业绩

确定取消

新增

操作

新增

证明人

操作

添加主要业绩

* 内容: 测试主要业绩

确定取消

主要经历一栏，点击右侧新增，添加主要经历，选择开始时间、结束时间，在何单位学习、工作，证明人，点击“确定”并保存。

查看

添加主要经历

* 开始时间: 日期选择器

* 结束时间: 日期选择器

* 在何单位学习、工作: 请输入在何单位学习、工作

* 证明人: 请输入证明人

确定取消

新增

证明人

操作

新增

证明材料

操作

有何技术特长或技术绝招一栏，点击右侧“新增”，添加记录，输入内容及证明人，点击确定保存。

有何突出贡献获何种奖励和荣誉称号

新增

内容	证明人或证明材料	证明材料	操作
测试	测试证明材料	上传	删除

添加技术特长或绝招

* 内容:

请输入内容

* 证明人:

请输入证明人

确定

取消

证明材料



保存后点击列表页的证明材料提交按钮，上传相关证明材料。

添加附件

* 附件类别:

请选择附件类别...

* 上传附件:

技术特长或技术绝招证明材料

确定

取消

序号	附件名称	附件类别	操作
----	------	------	----

技术革新技能竞赛获奖情况一栏，点击“新增”，添加记录，输入内容及证明人，点击确定保存。

技术革新技能竞赛获奖情况

新增

内容	证明人或证明材料	证明材料	操作
测试	测试证明人		
测试内容	测试证明材料		

证明材料



保存后点击列表页的证明材料提交按钮，上传相关证明材料。

添加附件

* 附件类别:

竞赛获奖证明材料

* 上传附件:

竞赛获奖证明材料

确定

取消


序号	附件名称	附件类别	操作
----	------	------	----

有何突出贡献获何种奖励和荣誉称号一栏，点击“新增”，添加记录，输入内容及证明人，点击确定保存。

有何突出贡献获何种奖励和荣誉称号

新增

内容	证明人或证明材料	证明材料	操作
测试	测试证明材料		

保存后点击列表页的证明材料提交按钮，上传相关证明材料，请上传市级及以上的奖励和荣誉称号证明材料。

添加附件

* 附件类别: 请选择附件类别...

* 上传附件:

上传





备注: 请上传市级及以上的奖励和荣誉称号证明材料

确定

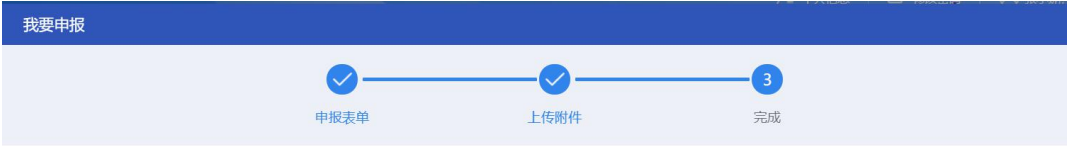
取消

序号	附件名称	附件类别	操作
----	------	------	----

申报表填报无误后，进入下一步“上传附件”页面，请仔细阅读页面提示，《无锡市技术能手申报表》**请务必下载**系统中自动生成的文件，盖章后上传，其余附件根据要求上传，所有附件推荐上传 PDF 格式，不可上传 zip、rar 等压缩包格式。确认所有信息填报完成后，点击页面上“提交”按钮，提交本条技术能手申报记录。

序号	操作	附件类别	附件名称
1		无锡市技术能手推荐表	
2		所在单位及上级主管部门推荐函	
3		相关证明材料	
4		个人承诺书	

提交成功后请耐心等待审核结果。



4.2 其他注意事项

线上提交申请后，需要将盖好单位公章的《无锡市技术能手申报表》线下提交区县人社局相关业务处室。